


Алхимик



Возможность:	Создание снадобий
Необходимый уровень:	10+
Тип профессии:	Обрабатывающая
Основное сырье:	Травы, Реактивы
Смежная профессия:	Травник

Профессия Алхимика доступна всем игрокам с **10** уровня. Освоив эту профессию, вы сможете готовить различные снадобья, которые будут помогать вам во время боя: зелья, восстанавливающие ОЗ и ОМ, снадобья, увеличивающие атаку, сопротивление или защиту, а так же Грезы, необходимые для поднятия опыта. Некоторые зелья будут необходимы для выполнения квестов.



Алхимик Хлоя в Вольной гавани.

Для того, чтобы выучиться профессии Алхимика, достаточно иметь при себе одно свободное очко профессии и найти на Улице мастеров в Вольной гавани Хлою.

У профессии Алхимика есть ежедневный квест: "[Тайна алхимии](#)".









Рецепты алхимика

Рецепты зелий и снадобий вы будете получать за выполненные квесты, а так же сможете приобрести у Алхимиков (их можно найти во всех крупных городах; Алхимик Мухаммед в

Песчаном городе (Пески забвения) продаст вам зелья на усиление атаки и сопротивления). Материалами для снадобий будут являться собранные вами растения ([Травник](#)), а так же редкие ингредиенты и реактивы, которые будут выпадать из убитых вами монстров.

Кроме того, создание ни одного зелья невозможно без колбы алхимика соответствующего уровня.

Виды колб и где их достать

Название	Где можно купить?	
	Бутыль алхимика 1 ур.	Любой торговец-алхимик или лавочник
	Бутыль алхимика 2 ур.	Любой торговец-алхимик или лавочник
	Бутыль алхимика 3 ур.	Любой торговец-алхимик или лавочник
	Бутыль алхимика 4 ур.	Любой торговец-алхимик или лавочник
	Бутыль алхимика 5 ур.	Комендант на базе гильдии
	Бутыль алхимика 6 ур.	Постройка Алхимическая лаборатория 1 ур. на базе гильдии
	Бутыль алхимика 7 ур.	Постройка Алхимическая лаборатория 2 ур. на базе гильдии
	Святое око	Любой торговец-алхимик или лавочник

Следует отметить то, что приготовленные зелья эффективнее поддерживают ваши жизненные силы, чем те, которые можно приобрести у торговцев.



На 4 уровне алхимии вы сможете изготавливать золотые слитки, каждый из которых принесет вам при продаже 10 золотых монет (непривязанная валюта). Рецепт называется "**Совершенное золото**", купить его можно у бродячего торговца-карлика **Салимка**. Он бродит по маршруту от Вольной Гавани до Форта Ротулор. Для создания 1 единицы Золотого слитка, вам понадобятся такие ресурсы, как:



Камень Мудреца (1ед.) Можно случайным образом получить за выполнение квеста [Касание Мидаса](#).



Золотой песок. (2ед.) Можно случайным образом получить за выполнение квеста

[Жизнь Вольной гавани.](#)

И, конечно, энергия в количестве 1ед.

[На сайт игры](#) page not found or type unknown

Revision #5

Created 28 May 2023 20:16:47 by Главный Редактор

Updated 10 July 2023 20:30:03 by Главный Редактор