


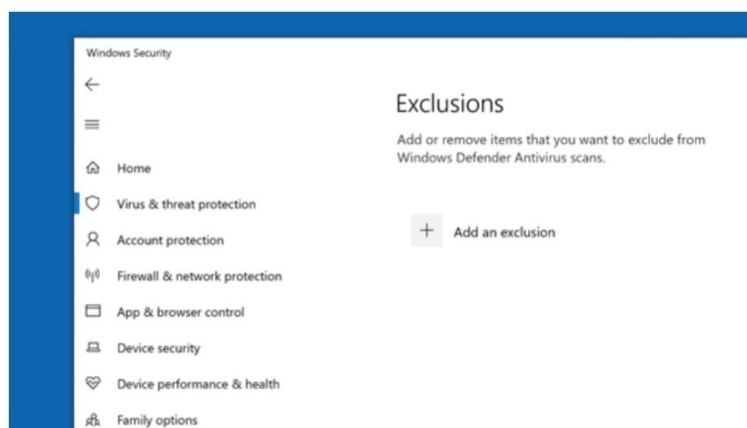


Ошибка "Не удалось войти в игру"

Как решить?

Способ. Добавьте папку с игрой в исключение антивируса и/или защитника Windows, и проведите проверку клиента через *patcher.exe*.

1. Перейдите в раздел **Пуск**  > **Параметры**  > **Обновление и безопасность**  > **Безопасность Windows** > **Защита от вирусов и угроз**.
2. В разделе **Параметры защиты от вирусов и угроз** выберите **Управление параметрами**, а затем в разделе **Исключения** выберите **Добавление или удаление исключений**.



3. Выберите **Добавить исключение**, а затем выберите файлы, папки, типы файлов или процесс. Исключение будет также применяться к вложенным папкам в папке.

Добавление исключения

Дата последнего обновления: 19 окт. 2018 г.

[На сайт игры](#)

Revision #3

Created 28 May 2023 16:50:05 by Главный Редактор

Updated 9 August 2023 06:28:53 by Admin