

Склад

Описание


Склад - это игровая услуга, позволяющая хранить предметы, ценности и деньги персонажа.

В отличии от [инвентаря](#), доступ к предметам в складе возможен только через [НПС](#)

[Банкир]Служащий[Склад], в городах или Казначей [Гильдейской базы](#). Однако, если у

Вашего персонажа получен [8 уровень вельможи](#), он может пользоваться складом непосредственно из инвентаря. Открыть склад можно при помощи нажатия на иконку в нижней части инвентаря, рядом с гардеробом.

Примечание: склад нельзя открыть, если персонаж находится в движении или в бою. Также склад недоступен, если персонаж находится в [Покинутых землях](#).



На мини карте Банкиров можно найти по вот такому маркеру: 

Интерфейс Склада



- упорядочить предметы в складе. Расставляет предметы по типу.



- расширить склад (при наличии "[Большой склад](#)")



- положить деньги в склад из инвентаря.



- забрать деньги из склада в инвентарь.

Кнопка в [инвентаре](#) действующая на склад:



- разделить штучные предметы. Если вы хотите отделить несколько предметов из пачки. Также, можно сделать это удерживая кнопку Alt при перетягивании.


Расширение Склада



Изначально в складе персонажа 30 ячеек. Однако в ходе игры это количество можно увеличить, с помощью предмета "[Большой склад](#)"

Где можно взять "[Большой склад](#)".

- Из Дара небесной милости 20, 50 и 70 уровней по одному "[Большому складу](#)".
- Дары Шалии - Вкладка "Преданность" за 30 дней в игре даст Вам 2 "[Большой склад](#)".
- Из Магазина Эйры - один "[Большой склад](#)" за 20 🍀.
- Из Магазина Эйры - один "[Большой склад](#)х2" за 36 🍀.
- Из Магазина Эйры - один "[Большой склад](#)х3" за 48 🍀.


- В обмен у НПС Сенсар за [Золотые Клешни](#)
- У самого Банкира за 8 не привязанных [золотых монет](#) (). Пункт: "Аренда большого склада"

Условия расширения Склада

- С помощью 1 "Большого склада" можно расширять склад первые 5 раз.
- Начиная с шестого этапа расширения Вам понадобится на один больше "Больших склада" для расширения склада на очередные 6 ячеек хранения.

Хранение денег на Складе

Кроме стандартных ячеек для игровых предметов, в складе есть место для хранения игровых монет (не привязанная валюта)

Чтобы перевести деньги из [инвентаря](#) в склад нажмите на кнопку  или по своим монетам в момент, когда открыты одновременно склад и [инвентарь](#) и укажите количество средств для перевода на хранение в склад.

Это необходимо как для сохранности, так и для безопасности, так как на доступ к вашему складу в первый раз после текущего входа в игру действует внутриигровой пароль.

[На сайт игры](#)

Revision #7

Created 22 October 2023 12:25:51 by Главный Редактор

Updated 9 August 2024 08:23:55 by Главный Редактор